



学生用クイックマニュアル

ログイン方法	P.1
授業の受講方法	P.2
教材のダウンロード方法	P.3
小テストの受験方法	P.5
ファイルの提出方法 (Quiz 機能)	P.7
ファイルの提出方法 (Report 機能)	P.10

●ログイン方法

スタログのログインページ(<https://portal.iwasaki.ac.jp/lms/>)にアクセスします。

ログイン ID(学籍番号)とパスワード(担任の先生などから教えてもらったもの)を入力して、「ログイン」をクリックします。

初回ログイン時はパスワードの変更を求められますので、新しいパスワードを設定して、「登録」をクリックします。

新しいパスワードの設定が完了すると、設定変更完了画面が表示されますので、「トップへ戻る」をクリックして、トップページに移動します。

●授業の受講方法

トップページを下にスクロールすると左下に「クラス一覧」があり、履修している授業科目が表示されていますので、受講したい授業をクリックします（スタログでは授業科目のことを「クラス」と呼びます）。



クラスのトップページが表示されます。

トップページにはその授業科目のディレクトリ（単元一覧）とお知らせ、シラバスが表示されます。

ディレクトリ

簿記入門B

1. 日商簿記とは／簿記の基礎

2. 商品売買

3. 現金

4. 普通預金・定期預金・当座預金・当座借越

5. 小口現金

6. 手形と電子記録債権(債務)

7. 貸付金・借入金・手形貸付金・手形借入金

8. その他の債権債務

9. その他の費用

お知らせ

現在、お知らせはありません

シラバス

担当教員	
履修に必要な予備知識や技能	特定の知識や技能は必要としません。
科目の概要	お金の簿記は現金・預金の収支、商品の売買、売掛金や買掛金などの営業活動について記帳し、企業の財産および損益の状況を。そして、それらに基づいて企業は毎年、貸借対照表や損益計算書を行うなど、非常に重要な役割を果たしています。この授業は日商簿記3級取得に向けた導入部分を扱いますので、
履修上のアドバイス・注意事項	授業内では問題を解く際に電卓(10桁程度が入るもの)を使用する
達成目標	・簿記会計の基礎が理解できる。 ・日商簿記3級で問われる仕訳が行える。
教科書・参考書・教材	<教科書> スッキリわかる 日商簿記3級 テキスト+問題集 第11版

●教材のダウンロード方法

授業担当の先生の指示により、その日の授業に該当するディレクトリをクリックします。

ディレクトリ

簿記入門B

1. 日商簿記とは／簿記の基礎

2. 商品売買

3. 現金

4. 普通預金・定期預金・当座預金・当座借越

5. 小口現金

6. 手形と電子記録債権(債務)

7. 貸付金・借入金・手形貸付金・手形借入金

8. その他の債権債務

9. その他の費用

お知らせ

現在、お知らせはありません

シラバス

担当教員	
履修に必要な予備知識や技能	特定の知識や技能は必要としません。
科目の概要	お金の簿記は現金・預金の収支、商品の売買、売掛金や買掛金などの営業活動について記帳し、企業の財産および損益の状況を。そして、それらに基づいて企業は毎年、貸借対照表や損益計算書を行うなど、非常に重要な役割を果たしています。この授業は日商簿記3級取得に向けた導入部分を扱いますので、
履修上のアドバイス・注意事項	授業内では問題を解く際に電卓(10桁程度が入るもの)を使用する
達成目標	・簿記会計の基礎が理解できる。 ・日商簿記3級で問われる仕訳が行える。
教科書・参考書・教材	<教科書> スッキリわかる 日商簿記3級 テキスト+問題集 第11版

教材一覧が表示されますので、ダウンロードしたい教材のファイル名をクリックします。

ディレクトリ

簿記入門B

1. 日商簿記とは／簿記の基礎

2. 商品売買

3. 現金

4. 普通預金・定期預金・当座預金・当座借越

5. 小口現金

6. 手形と電子記録債権(債務)

7. 貸付金・借入金・手形貸付金・手形借入金

8. その他の債権債務

9. その他の費用

10. 貸倒れと貸倒引当金

11. 有形固定資産と減価償却

12. 株式の発行・剰余金の配当と処分

13. 法人税等と消費税

お知らせ

現在、お知らせはありません

1. 日商簿記とは／簿記の基礎 - 授業内容


学習内容と到達点	・日商簿記試験の概要を理解する ・簿記とは何かを理解する ・仕分けの基本を理解する 等
その他	


1. 日商簿記とは／簿記の基礎 - 教材一覧


受講したい教材名をクリックしてください

すべて

教材名	
第01章 テキストPDF	
第01章_簿記の基礎.pdf	
第01章 練習問題PDF	
第01章_練習問題.pdf	
第01章 練習問題	
課題01	

ファイルのプレビューが表示されますので、画面右上の  ボタンをクリックし、ダウンロードします
(ファイルの種類によっては、プレビューは表示されません)。

1 / 5





CASE 1 簿記の基礎

簿記ってなんだろう？

ゴエモン株式会社

簿記



ゴエモン君は、金額の簿記を
を関業することができました。
会社の経営なんて初めての
経験なので、関業マニュアル
を読んでみると、どうやら
簿記というものによって取引
を帳簿に記入しなければなら
ないことがわかりました。

簿記ってどんなもの？

会社やお店の状況を
取引先などに伝える
ためとか、税金を計
算する（税金は利益
に対してかかります）
ために、もうけ
（利益）や財産を明
らかにする必要がありますね。

帳簿（ノート）に記
録するから簿記！

会社やお店は1年に一度、会社やお店のもうけ（利
益）や財産がいくらあるのかを明らかにしなければな
りません。


そこで、モノを買う、売る、お金を貸す、借りるな
ど、日々会社が行った活動（取引）をメモ（記録）し
ておく必要があります。この日々の取引を記録する手
段を**簿記**といい、簿記により最終的なもうけ（利益）
や財産を計算することができます。

取引

商品
お客さん


簿記の役割

記録



↓

もうけ(利益)や財産の計算



損益計算書と貸借対照表

簿記によって計算したもうけ（利益）や財産は表に
してまとめます。

会社がいくら使っていくらもうけたのか（またはい
くら損をしたのか）という利益（または損失）の状況
を明らかにした表を**損益計算書**、現金や預金、借金な
どがいくらあるのかという会社の財産の状況を明らか
にした表を**貸借対照表**といいます。

損益計算書、貸借対
照表は簿記を学習す
るにあたってとても
重要です。用語とし
て早めに覚えてしま
いましょう。

●小テストの受験方法

授業担当の先生の指示により、受験する小テストをクリックします。

ディレクトリ

簿記入門B

1. 日商簿記とは／簿記の基礎

2. 商品売買

3. 現金

4. 普通預金・定期預金・当座預金・当座借越

5. 小口現金

6. 手形と電子記録債権(債務)

7. 貸付金・借入金・手形貸付金・手形借入金

8. その他の債権債務

9. その他の費用

10. 貸倒れと貸倒引当金

11. 有形固定資産と減価償却

12. 株式の発行・剰余金の配当と処分

13. 法人税等と消費税

お知らせ

現在、お知らせはありません

1. 日商簿記とは／簿記の基礎 - 授業内容

学習内容と到達点	<ul style="list-style-type: none"> 日商簿記試験の概要を理解する 簿記とは何かを理解する 仕分けの基本を理解する 等
その他	

1. 日商簿記とは／簿記の基礎 - 教材一覧

受講したい教材名をクリックしてください すべて

教材名	
<div>第01章 テキストPDF</div> <div>第01章_簿記の基礎.pdf</div>	
<div>第01章 練習問題PDF</div> <div>第01章_練習問題.pdf</div>	
<div>第01章 練習問題</div>	
<div>課題01</div>	

「受講」ボタンが表示されますので、クリックします。

1. 日商簿記とは／簿記の基礎 - 教材一覧

受講したい教材名をクリックしてください すべて

教材名	正解率
<div>第01章 テキストPDF</div> <div>第01章_簿記の基礎.pdf</div>	
<div>第01章 練習問題PDF</div> <div>第01章_練習問題.pdf</div>	
<div>第01章 練習問題</div>	0%
<div>受講</div>	
<div>課題01</div>	0%

※小テストに受講パスワードが設定されている場合は、以下のように表示されます。授業内で案内される受講パスワードを入力して、「受講」をクリックします。

第01章 練習問題

0%

受講パスワード

受講

問題が表示されますので、解答します。

ページ内のすべての問題に解答したら「次のページへ進む」をクリックします。

第01章 練習問題

1

資産の増加は仕訳において借方(左側)と貸方(右側)のどちらに記入されるか、適切なものを選びなさい。

☒ 借方(左側)

☐ 貸方(右側)

(1点)

×中断

次のページへ進む

すべての問題に解答すると以下のような画面になりますので、解答を終了する場合は「提出」をクリックします。

第01章 練習問題

ページに戻って見直しをして再解答することもできます

◀ 1ページに戻って見直しをします

✓ 提出

● ファイルの提出方法（Quiz 機能）

授業担当の先生の指示により、ファイルを提出する課題をクリックします。

ディレクトリ

簿記入門B

1. 日商簿記とは／簿記の基礎

2. 商品売買

3. 現金

4. 普通預金・定期預金・当座預金・当座借越

5. 小口現金

6. 手形と電子記録債権(債務)

7. 貸付金・借入金・手形貸付金・手形借入金

8. その他の債権債務

9. その他の費用

10. 貸倒れと貸倒引当金

11. 有形固定資産と減価償却

12. 株式の発行・剰余金の配当と処分

13. 法人税等と消費税

お知らせ

現在、お知らせはありません

1. 日商簿記とは／簿記の基礎 - 授業内容

学習内容と到達点	<ul style="list-style-type: none"> 日商簿記試験の概要を理解する 簿記とは何かを理解する 仕分けの基本を理解する 等
その他	

1. 日商簿記とは／簿記の基礎 - 教材一覧

受講したい教材名をクリックしてください すべて

教材名	
<div>第01章 テキストPDF</div> <div>第01章_簿記の基礎.pdf</div>	
<div>第01章 練習問題PDF</div> <div>第01章_練習問題.pdf</div>	
<div>第01章 練習問題</div>	
<div>課題01</div>	

「受講」ボタンが表示されますので、クリックします。

1. 日商簿記とは／簿記の基礎 - 教材一覧

受講したい教材名をクリックしてください すべて

教材名	正解率
<div>第01章 テキストPDF</div> <div>第01章_簿記の基礎.pdf</div>	
<div>第01章 練習問題PDF</div> <div>第01章_練習問題.pdf</div>	
<div>第01章 練習問題</div>	100%
<div>課題01</div>	0%

受講

※課題に受講パスワードが設定されている場合は、以下のように表示されます。授業内で案内される受講パスワードを入力して、「受講」をクリックします。

課題01

0%

受講パスワード

受講

課題が表示されますので、「ファイルアップロード」をクリックして、提出するファイルを選択します。なお、ファイルの名前や形式は授業担当の先生の指示に従ってください。

課題01

1

簿記の必要性について400字程度で説明しなさい。
 なお、Wordでファイルを作成し、提出すること。


ファイルアップロード

(5点)

×中断

次のページへ進む

ファイルのアップロードが完了したら、「次のページへ進む」をクリックします。

課題01

1

簿記の必要性について400字程度で説明しなさい。
 なお、Wordでファイルを作成し、提出すること。



11.6 KB

簿記の必要性について.docx

×

(5点)

×中断

次のページへ進む

すべての課題をアップロードすると以下のような画面になりますので、提出を完了する場合は「提出」をクリックします。

課題01

ページに戻って見直しをして再解答することもできます

◀ 1ページに戻って見直しをします

✓ 提出

●ファイルの提出方法（Report 機能）

授業担当の先生の指示により、ファイルを提出する課題をクリックします。

ディレクトリ

簿記入門B

1. 日商簿記とは／簿記の基礎

2. 商品売買

3. 現金

4. 普通預金・定期預金・当座預金・当座借越

5. 小口現金

6. 手形と電子記録債権(債務)

7. 貸付金・借入金・手形貸付金・手形借入金

8. その他の債権債務

9. その他の費用

10. 貸倒れと貸倒引当金

11. 有形固定資産と減価償却

12. 株式の発行・剰余金の配当と処分

13. 法人税等と消費税

お知らせ

現在、お知らせはありません

1. 日商簿記とは／簿記の基礎 - 授業内容

学習内容と到達点	<ul style="list-style-type: none"> 日商簿記試験の概要を理解する 簿記とは何かを理解する 仕分けの基本を理解する 等
その他	

1. 日商簿記とは／簿記の基礎 - 教材一覧

受講したい教材名をクリックしてください すべて

教科書PDF	第01章_簿記の基礎.pdf
練習問題PDF	第01章_練習問題.pdf
課題02	

「受講」ボタンが表示されますので、クリックします。

1. 日商簿記とは／簿記の基礎 - 教材一覧

受講したい教材名をクリックしてください すべて

教科書PDF	第01章_簿記の基礎.pdf	正解率
練習問題PDF	第01章_練習問題.pdf	
課題02		

受講

※課題に受講パスワードが設定されている場合は、以下のように表示されます。授業内で案内される受講パスワードを入力して、「受講」をクリックします。

課題02

受講パスワード

受講

課題が表示されますので、「ファイルアップロード」をクリックして、提出するファイルを選択します。その後、「レポートを提出する」をクリックします。なお、ファイルの名前や形式は授業担当の先生の指示に従ってください。

課題02

◀ クラスへ戻る

レポート提出について

レポートへの指示

簿記における勘定科目を5つ挙げ、それらが利用される場面を説明しなさい。
なお、Wordでファイルを作成し、提出すること。

提出ボックス

コメント

提出ファイル

📎 ファイルアップロード

1個までアップロードできます

レポートを提出する

※ファイルを提出せずに、「コメント」に直接テキストを入力して提出することもできます。授業担当の先生の指示に従ってください。